





Descripcion	Acumulado al 30/11/2014	Acumulado al 31/12/2014
1.5.2.03.00.00.00.00.0 RENDIMIENTOS POR COBRAR - PORTAFOLIO DE INVERSION EN TITULOS VALORES DE DEUDA MANTENIDOS HASTA EL VENCIMIENTO - PORTAFOLIO TVD -I- Sumatoria de las Subcuentas 1.5.2.03.01 hasta 1.5.2.03.06 Rendimientos por Cobrar - Portafolio de Inversión en Títulos Valores de Deuda Mantenidos Hasta el Vencimiento - Portafolio TVD -I-	0.00	0.00
1.5.2.03.99.00.00.00.0 (Rendimientos por Cobrar - Provisiones - Portafolio de Inversión en Títulos Valores de Deuda Mantenidos Hasta el Vencimiento - Portafolio TVD -I-)	0.00	0.00
1.5.3.00.00.00.00.00.0 RENDIMIENTOS POR COBRAR - INVERSIONES EN ACCIONES	0.00	0.00
1.5.3.01.00.00.00.00.0 RENDIMIENTOS POR COBRAR - PORTAFOLIO DE ACCIONES PARA COMERCIALIZACION - PORTAFOLIO DE ACCIONES -T- Sumatoria de las Subcuentas 1.5.3.01.01 hasta 1.5.3.01.12 Rendimientos por Cobrar - Portafolio de Acciones para Comercialización - Portafolio de Acciones -T-	0.00	0.00
1.5.3.01.99.00.00.00.0 (Rendimientos por Cobrar - Provisiones - Portafolio de Acciones para Comercialización - Portafolio de Acciones -T-)	0.00	0.00
1.5.3.02.00.00.00.00.0 RENDIMIENTOS POR COBRAR - PORTAFOLIO DE INVERSION EN ACCIONES DISPONIBLE PARA COMERCIALIZACION - PORTAFOLIO DE ACCIONES -PIC- Sumatoria de las Subcuentas 1.5.3.02.01 hasta 1.5.3.02.25 Rendimientos por Cobrar - Portafolio de Inversión en Acciones Disponible para Comercialización Portafolio de Acciones -PIC-	0.00	0.00
1.5.3.02.99.00.00.00.0 (Rendimientos por Cobrar - Provisiones - Portafolio de Inversión en Acciones Disponible para Comercialización - Portafolio de Acciones -PIC-)	0.00	0.00
1.5.4.00.00.00.00.00.0 INVERSIONES EN OTRAS OBLIGACIONES (OTRAS INVERSIONES) Sumatoria de las cuentas 1.5.4.01 hasta 1.5.4.05 RENDIMIENTOS POR COBRAR OTRAS INVERSIONES	0.00	0.00
1.5.4.99.00.00.00.00.0 (PROVISIONES - RENDIMIENTOS POR COBRAR - INVERSIONES EN OTRAS OBLIGACIONES (OTRAS INVERSIONES))	0.00	0.00
1.5.5.00.00.00.00.00.0 RENDIMIENTOS POR COBRAR - DEPOSITOS Y TITULOS VALORES DE DISPONIBILIDAD RESTRINGIDA Sumatoria de las cuentas 1.5.5.01 hasta 1.5.5.08 RENDIMIENTOS POR COBRAR - DEPOSITOS Y TITULOS VALORES DE DISPONIBILIDAD RESTRINGIDA	46,157,359.61	54,200,901.71
1.5.5.99.00.00.00.00.0 (PROVISIONES REGULARES -RENDIMIENTOS Y DIVIDENDOS POR COBRAR DEPOSITOS Y TV CEDIDOS EN GARANTIA DE DISPONIBILIDAD RESTRINGIDA)	0.00	0.00
1.5.6.00.00.00.00.00.0 RENDIMIENTOS POR COBRAR ACTIVOS FINANCIEROS CON RIESGO DE CREDITO DIRECTO	0.00	0.00
1.5.6.01.00.00.00.00.0 RENDIMIENTOS POR COBRAR - PRÉSTAMOS DE MARGEN Sumatoria de las Subcuentas 1.5.6.01.01 hasta 1.5.6.01.07 Rendimientos por Cobrar - Préstamos de Margen	0.00	0.00
1.5.6.01.99.00.00.00.0 (Provisiones - Rendimientos por Cobrar - Préstamos de Margen)	0.00	0.00
1.5.6.02.00.00.00.00.0 RENDIMIENTOS POR COBRAR - PRESTAMOS DE DINERO CON RIESGO DE CREDITO DIRECTO NO AUTORIZADO POR LA SUPERINTENDENCIA DE VALORES (SIV) Rendimientos por Cobrar - Prestamos de dinero con riesgo de crédito directo no autorizado por la SIV	0.00	0.00
1.5.6.02.99.00.00.00.0 (Provisión - Rendimientos por Cobrar - Préstamos de Dinero con Riesgo de Crédito Directo No Autorizado por a Superintendencia de Valores)	0.00	0.00
1.5.7.00.00.00.00.00.0 HONORARIOS Y COMISIONES POR COBRAR Sumatoria de las cuentas 1.5.7.01 hasta 1.5.7.98	5,529,621.99	14,458,145.02
1.5.7.99.00.00.00.00.0 (PROVISIONES REGULARES PARA HONORARIOS Y COMISIONES POR COBRAR RELATIVAS AL MERCADO DE VALORES)	0.00	0.00
1.5.8.00.00.00.00.00.0 INTERESES COMPENSATORIOS POR COBRAR DEVENGADOS EN DEPOSITOS DE GARANTIA Sumatoria de las cuentas 1.5.8.01 hasta 1.5.8.12	0.00	0.00
1.5.8.99.00.00.00.00.0 INTERESES COMPENSATORIOS POR COBRAR DEVENGADOS EN DEPOSITOS DE GARANTIA (PROVISIONES REGULARES - INTERESES COMPENSATORIOS POR COBRAR - DEPOSITOS REALIZADOS POR LA INSTITUCION PARA FINES DE GARANTIA)	0.00	0.00

*Handwritten signatures and initials in blue ink, including a large signature and several initials.*

Descripcion	Acumulado al 30/11/2014	Acumulado al 31/12/2014
1.6.0.00.00.00.00.00.0 PORTAFOLIO DE INVERSIONES PERMANENTES EN EMPRESAS FILIALES AFILIADAS Y SUCURSALES (*)	8,610,800.00	8,609,900.00
1.6.1.00.00.00.00.00.0 PORTAFOLIO DE INVERSIONES PERMANENTES (IP) EN ACCIONES Sumatoria de las cuentas 1.6.1.01 hasta 1.6.1.98	8,610,800.00	8,609,900.00
1.6.1.99.00.00.00.00.0 INVERSIONES PERMANENTES EN ACCIONES (PROVISIONES REGULARES - PORTAFOLIO DE INVERSIONES PERMANENTES EN ACCIONES)	0.00	0.00
1.6.2.00.00.00.00.00.0 PORTAFOLIO DE INVERSIONES PERMANENTES (IP) EN SUCURSALES Sumatoria de las cuentas 1.6.2.01 hasta 1.6.2.03	0.00	0.00
1.6.2.99.00.00.00.00.0 INVERSIONES PERMANENTES EN SUCURSALES (PROVISIONES REGULARES - PORTAFOLIO DE INVERSIONES PERMANENTES EN SUCURSALES)	0.00	0.00
1.7.0.00.00.00.00.00.0 BIENES REALIZABLES	0.00	0.00
1.8.0.00.00.00.00.00.0 BIENES DE USO	4,609,088.83	4,571,631.88
1.9.0.00.00.00.00.00.0 OTROS ACTIVOS	17,590,846.02	17,724,458.47
<b>TOTAL ACTIVO</b>	<b>1,283,024,472.14</b>	<b>1,393,554,863.68</b>
6.1.0.00.00.00.00.00.0 CUENTAS CONTINGENTES DEUDORAS	70,420,838.81	99,925,858.87
7.1.0.00.00.00.00.00.0 ENCARGOS DE CONFIANZA DEUDORES	28,667,634,105.37	33,481,509,619.03
8.1.0.00.00.00.00.00.0 OTRAS CUENTAS DE ORDEN DEUDORA	1,477,033,100.00	1,439,033,100.00



*[Handwritten Signature]*  
**Manuel Castillo**  
**Gerente General**

*[Handwritten Signature]*  
**José Miguel Olivero**  
**Contralor/Auditor**

*[Handwritten Signature]*  
**Janet Lizardo Jorge**  
**Contador General**



2.0.0.0.0.0.0.0.0.0.0	<b>PASIVO</b>	1,026,806,610.04	1,120,784,586.77
2.1.0.0.0.0.0.0.0.0.0	<b>OBLIGACIONES A LA VISTA</b>	0.00	0.00
2.1.1.0.0.0.0.0.0.0.0	<b>MONTOS POR ENTREGAR AL EMISOR POR</b>	0.00	0.00
	<b>CONCEPTO DE COLOCACION PRIMARIA DE TITULOS VALORES</b>		
2.1.2.0.0.0.0.0.0.0.0	<b>SOBREGIROS EN BANCOS DEL PAIS Y BANCOS Y OTRAS INSTITUCIONES</b>	0.00	0.00
	<b>FINANCIERAS DEL EXTERIOR</b>		
2.1.3.0.0.0.0.0.0.0.0	<b>CUENTAS POR PAGAR POR OPERACIONES DE COMPRA VENTA</b>	0.00	0.00
	<b>SPOT DE VALORES LIQUIDADAS</b>		
2.1.4.0.0.0.0.0.0.0.0	<b>PAGOS RECIBIDOS POR ADELANTADO EN OPERACIONES DE COMPRA</b>	0.00	0.00
	<b>VENTA SPOT DE VALORES PACTADAS PENDIENTES POR LIQUIDAR</b>		
2.2.0.0.0.0.0.0.0.0.0	<b>TITULOS VALORES DE DEUDA OBJETO DE OFERTA PUBLICA EMITIDOS</b>	0.00	0.00
	<b>POR LA ENTIDAD DISTINTOS A OBLIGACIONES SUBORDINADAS</b>		
	<b>Y OBLIGACIONES CONVERTIBLES EN CAPITAL</b>		
2.2.1.0.0.0.0.0.0.0.0	<b>TITULOS VALORES DE DEUDA OBJETO DE OFERTA PUBLICA EMITIDOS</b>	0.00	0.00
	<b>POR LA ENTIDAD CON UN TENOR AL VENCIMIENTO MENOR</b>		
	<b>O IGUAL A 365 DIAS (TVD EMITIDOS - TENOR MENOR O IGUAL A 365 DIAS)</b>		
2.2.2.0.0.0.0.0.0.0.0	<b>TITULOS VALORES DE DEUDA OBJETO DE OFERTA PUBLICA EMITIDOS</b>	0.00	0.00
	<b>POR LA ENTIDAD CON UN TENOR AL VENCIMIENTO MAYOR</b>		
	<b>A 365 DIAS (TVD EMITIDOS - TENOR MAYOR A 365 DIAS)</b>		
2.3.0.0.0.0.0.0.0.0.0	<b>OBLIGACIONES CON INSTITUCIONES FINANCIERAS</b>	925,000,000.00	963,000,000.00
2.3.1.0.0.0.0.0.0.0.0	<b>OBLIGACIONES CON BANCOS E INSTITUCIONES FINANCIERAS DEL PAIS -</b>	925,000,000.00	963,000,000.00
	<b>BANCOS DEL PAIS</b>		
2.3.2.0.0.0.0.0.0.0.0	<b>OBLIGACIONES CON BANCOS E INSTITUCIONES FINANCIERAS DEL</b>	0.00	0.00
	<b>EXTERIOR - BANCOS DEL EXTERIOR</b>		
2.4.0.0.0.0.0.0.0.0.0	<b>OBLIGACIONES POR OTROS FINANCIAMIENTOS</b>	0.00	0.00
2.4.1.0.0.0.0.0.0.0.0	<b>OBLIGACIONES POR OTROS FINANCIAMIENTOS - TENOR</b>	0.00	0.00
	<b>MENOR O IGUAL A 365 DIAS</b>		
2.4.2.0.0.0.0.0.0.0.0	<b>OBLIGACIONES POR OTROS FINANCIAMIENTOS MAYOR A 365 DIAS</b>	0.00	0.00
2.4.3.0.0.0.0.0.0.0.0	<b>OBLIGACIONES POR FINANCIAMIENTOS DE MARGEN</b>	0.00	0.00
2.4.4.0.0.0.0.0.0.0.0	<b>OBLIGACIONES FINANCIERAS POR INCUMPLIMIENTO DE OPERACIONES</b>	0.00	0.00
	<b>DE COMPRA VENTA DE ACTIVOS FINANCIEROS Y/O DIVISAS</b>		
2.5.0.0.0.0.0.0.0.0.0	<b>DEPOSITOS EN EFECTIVO RECIBIDOS EN GARANTIA</b>	0.00	0.00
2.5.1.0.0.0.0.0.0.0.0	<b>DEPOSITOS EN EFECTIVO RECIBIDOS EN GARANTIA DE ACTIVOS</b>	0.00	0.00
	<b>FINANCIEROS INDEXADOS A VALORES</b>		
2.5.2.0.0.0.0.0.0.0.0	<b>OTROS DEPOSITOS EN EFECTIVO RECIBIDOS EN GARANTIA</b>	0.00	0.00
2.6.0.0.0.0.0.0.0.0.0	<b>PASIVOS FINANCIEROS INDEXADOS A VALORES</b>	0.00	0.00
2.6.1.0.0.0.0.0.0.0.0	<b>PASIVOS FINANCIEROS INDEXADOS A ORO</b>	0.00	0.00
2.6.2.0.0.0.0.0.0.0.0	<b>PASIVOS FINANCIEROS INDEXADOS A TITULOS VALORES DE DEUDA</b>	0.00	0.00
2.6.3.0.0.0.0.0.0.0.0	<b>PASIVOS FINANCIEROS INDEXADOS A ACCIONES</b>	0.00	0.00
	<b>DEL PORTAFOLIO DE ACCIONES</b>		
2.6.9.0.0.0.0.0.0.0.0	<b>PASIVOS FINANCIEROS INDEXADOS A OTROS VALORES</b>	0.00	0.00
2.7.0.0.0.0.0.0.0.0.0	<b>INTERESES Y COMISIONES POR PAGAR</b>	22,916.67	96,250.00
2.7.1.0.0.0.0.0.0.0.0	<b>INTERESES POR PAGAR POR OBLIGACIONES A LA VISTA</b>	0.00	0.00
2.7.2.0.0.0.0.0.0.0.0	<b>INTERESES POR PAGAR POR TITULOS VALORES DE DEUDA</b>	0.00	0.00
	<b>OBJETO DE OFERTA PUBLICA EMITIDOS POR LA ENTIDAD DISTINTOS</b>		
	<b>A OBLIGACIONES SUBORDINADAS Y OBLIGACIONES CONVERTIBLES EN CAPITAL</b>		
2.7.3.0.0.0.0.0.0.0.0	<b>INTERESES POR PAGAR POR OBLIGACIONES CON INSTITUCIONES</b>	22,916.67	96,250.00
	<b>FINANCIERAS</b>		
2.7.4.0.0.0.0.0.0.0.0	<b>INTERESES POR PAGAR POR OBLIGACIONES POR OTROS</b>	0.00	0.00
	<b>FINANCIAMIENTOS</b>		
2.7.5.0.0.0.0.0.0.0.0	<b>INTERESES COMPENSATORIOS POR PAGAR POR DEPOSITOS EN EFECTIVO</b>	0.00	0.00
	<b>RECIBIDOS EN GARANTIA</b>		
2.7.6.0.0.0.0.0.0.0.0	<b>INTERESES POR PAGAR OBLIGACIONES SUBORDINADAS Y OBLIGACIONES</b>	0.00	0.00
	<b>CONVERTIBLES EN CAPITAL</b>		
2.7.7.0.0.0.0.0.0.0.0	<b>HONORARIOS Y COMISIONES POR PAGAR</b>	0.00	0.00
2.8.0.0.0.0.0.0.0.0.0	<b>ACUMULACIONES Y OTROS PASIVOS</b>	101,783,693.37	157,688,336.77


*DMR*

*[Handwritten signature]*

Descripcion	Acumulado al 30/11/2014	Acumulado al 31/12/2014
2.9.0.00.00.00.00.00.0 OBLIGACIONES SUBORDINADAS Y OBLIGACIONES CONVERTIBLES EN CAPITAL	0.00	0.00
<b>TOTAL PASIVO</b>	<b>1,026,806,610.04</b>	<b>1,120,784,586.77</b>
=====		
<b>INTERESES MINORITARIOS</b>		
(Corresponde a la cuarta parte de los resultados, o a los activos netos, que no pertenecen, bien sea directamente o indirectamente a través de otras empresas dependientes a la contraloría del grupo)		
<b>GESTION OPERATIVA</b>	146,061,543.31	162,613,958.12
(Corresponde al Resultado Neto del estado de Resultado a la Fecha de Presentación del Balance General)		
3.0.0.00.00.00.00.00.0 PATRIMONIO	256,217,862.10	272,770,276.91
3.1.0.00.00.00.00.00.0 CAPITAL SOCIAL	100,000,000.00	100,000,000.00
3.2.0.00.00.00.00.00.0 ACTUALIZACION DEL CAPITAL SOCIAL Y DE LA CORRECCION INICIAL MONETARIA	0.00	0.00
3.3.0.00.00.00.00.00.0 APORTES PATRIMONIALES NO CAPITALIZADOS	0.00	0.00
3.4.0.00.00.00.00.00.0 RESERVAS DE CAPITAL	20,220,184.15	20,220,184.15
3.4.1.00.00.00.00.00.0 <b>RESERVA LEGAL LEY DE MERCADO DE VALORES</b>	20,000,000.00	20,000,000.00
3.4.2.00.00.00.00.00.0 Reservas Legal	220,184.15	220,184.15
3.4.3.00.00.00.00.00.0 RESERVA VOLUNTARIA	0.00	0.00
3.5.0.00.00.00.00.00.0 AJUSTES AL PATRIMONIO	0.00	0.00
3.6.0.00.00.00.00.00.0 RESULTADOS ACUMULADOS	135,997,677.95	152,550,092.76
3.6.1.00.00.00.00.00.0 <b>RESULTADOS ACUMULADOS DISTRIBUIBLES</b>	135,997,677.95	152,550,092.76
3.6.2.00.00.00.00.00.0 <b>RESULTADOS ACUMULADOS NO DISTRIBUIBLES</b>	0.00	0.00
3.7.0.00.00.00.00.00.0 VARIACION NETA EN EL PATRIMONIO POR CAMBIOS EN EL VALOR RAZONABLE POR AJUSTE A VALOR DE MERCADO (MARK TO MARKET - MTM-) EN PORTAFOLIOS DE INVERSION EN TITULOS VALORES DISPONIBLES PARA COMERCIALIZACION Y EN INSTRUMENTOS DE COBERTURA CAMBIARIA DEL PATRIMONIO Y DE INVERSIONES EN ENTIDADES FILIALES EXTRANJERAS	0.00	0.00
3.7.1.00.00.00.00.00.0 <b>INCREMENTO EN EL VALOR RAZONABLE POR AJUSTE A VALOR DE MERCADO (MARK TO MARKET -MTM-) EN PORTAFOLIO DE INVERSION EN TITULOS VALORES DISPONIBLES PARA COMERCIALIZACION Y EN INSTRUMENTOS DE COBERTURA CAMBIARIA DEL PATRIMONIO Y DE INVERSIONES EN ENTIDADES FILIALES EXTRANJERAS</b>	0.00	0.00
3.7.2.00.00.00.00.00.0 <b>(REDUCCION EN EL VALOR RAZONABLE POR AJUSTE A VALOR DE MERCADO (MARK TO MARKET -MTM-) EN PORTAFOLIO DE INVERSION EN TITULOS VALORES DISPONIBLES PARA COMERCIALIZACION Y EN INSTRUMENTOS DE COBERTURA CAMBIARIA DEL PATRIMONIO Y DE INVERSIONES EN ENTIDADES FILIALES EXTRANJERAS)</b>	0.00	0.00
3.8.0.00.00.00.00.00.0 RESULTADO POR EXPOSICION A LA INFLACION (R.E.I.)	0.00	0.00
3.9.0.00.00.00.00.00.0 (ACCIONES EN TESORERIA)	0.00	0.00
3.9.1.01.00.00.00.00.0 (ACCIONES EN TESORERIA)	0.00	0.00

*Handwritten signature and initials in blue ink.*


Descripcion	Acumulado al 30/11/2014	Acumulado al 31/12/2014
Total Patrimonio	256,217,862.10	272,770,276.91
<b>Total Pasivo + Patrimonio</b>	<b>1,283,024,472.14</b>	<b>1,393,554,863.68</b>



**Manuel Castillo**  
Gerente General



**José Miguel Olivero**  
Contralor/Auditor



**Janet Lizardo Jorge**  
Contador General



Descripcion	Acumulado al 30/11/2014	Acumulado al 31/12/2014
4.1.0.00.00.00.00.00.0 <i>INGRESOS FINANCIEROS Y OPERATIVOS</i>	48,534,688.91	58,825,384.79
4.1.1.00.00.00.00.00.0 <i>RENDIMIENTO POR DISPONIBILIDAD</i>	4,470,165.71	5,096,649.84
4.1.2.00.00.00.00.00.0 <i>RENDIMIENTO POR INVERSIONES</i>	44,064,523.20	53,728,734.95
4.1.2.01.00.00.00.00.0 <i>RENDIMIENTO POR INVERSIONES EN TITULOS VALORES DE DEUDA</i>	22,786,857.37	22,964,666.73
4.1.2.02.00.00.00.00.0 <i>RENDIMIENTO POR DIVIDENDOS EN ACCIONES</i>	0.00	0.00
4.1.2.03.00.00.00.00.0 <i>RENDIMIENTO POR INVERSIONES EN OTRAS OBLIGACIONES (OTRAS INVERSIONES)</i>	0.00	0.00
4.1.2.04.00.00.00.00.0 <i>RENDIMIENTO Y DIVIDENDOS POR DEPOSITOS Y TITULOS VALORES (TV) DE DISPONIBILIDAD RESTRINGIDA</i>	21,277,665.83	30,764,068.22
4.1.3.00.00.00.00.00.0 <i>RENDIMIENTO POR ACTIVOS Y PASIVOS FINANCIEROS INDEXADOS A VALORES</i>	0.00	0.00
4.1.3.01.00.00.00.00.0 <i>RENDIMIENTO POR ACTIVOS FINANCIEROS INDEXADOS A VALORES</i>	0.00	0.00
4.1.3.02.00.00.00.00.0 <i>RENDIMIENTOS POR PASIVOS FINANCIEROS INDEXADOS A VALORES</i>	0.00	0.00
4.1.4.00.00.00.00.00.0 <i>RENDIMIENTO POR PR<sub>2</sub>STAMO DE DINERO CON RIESGO DE CREDITO DIRECTO</i>	0.00	0.00
4.1.4.01.00.00.00.00.0 <i>RENDIMIENTO POR PR<sub>2</sub>STAMO DE MARGEN</i>	0.00	0.00
4.1.4.02.00.00.00.00.0 <i>RENDIMIENTO POR PR<sub>2</sub>STAMO DE DINERO CON RIESGO DE CR<sub>2</sub>DITO DIRECTO NO AUTORIZADO POR LA SUPERINTENDENCIA DE VALORES (SIV)</i>	0.00	0.00
4.1.9.00.00.00.00.00.0 <i>OTROS INGRESOS FINANCIEROS</i>	0.00	0.00
<b>Total Ingresos Financieros</b>	<b>48,534,688.91</b>	<b>58,825,384.79</b>
5.1.0.00.00.00.00.00.0 <i>GASTOS FINANCIEROS Y OPERATIVOS</i>	27,181,400.01	34,250,205.56
5.1.1.00.00.00.00.00.0 <i>GASTOS POR OBLIGACIONES A LA VISTA</i>	0.00	0.00
5.1.2.00.00.00.00.00.0 <i>GASTOS POR TÍTULOS VALORES DE DEUDA OBJETO DE OFERTA PÚBLICA EMITIDOS POR LA ENTIDAD DISTINTOS A OBLIGACIONES CONVERTIBLES EN CAPITAL</i>	0.00	0.00
5.1.3.00.00.00.00.00.0 <i>GASTOS POR OBLIGACIONES CON INSTITUCIONES FINANCIERAS</i>	27,181,400.01	34,250,205.56
5.1.4.00.00.00.00.00.0 <i>GASTOS POR OTROS FINANCIAMIENTOS</i>	0.00	0.00
5.1.5.00.00.00.00.00.0 <i>GASTOS POR PASIVOS Y ACTIVOS FINANCIEROS INDEXADOS A VALORES</i>	0.00	0.00
5.1.6.00.00.00.00.00.0 <i>GASTOS POR OBLIGACIONES SUBORDINADAS Y OBLIGACIONES CONVERTIBLES EN CAPITAL</i>	0.00	0.00
5.1.7.00.00.00.00.00.0 <i>OTROS GASTOS FINANCIEROS</i>	0.00	0.00
<b>Total Gastos Financieros</b>	<b>27,181,400.01</b>	<b>34,250,205.56</b>
<b>MARGEN FINANCIERO BRUTO (Total Ingresos Financieros - Total Gastos Financieros)</b>	<b>21,353,288.90</b>	<b>24,575,179.23</b>
4.2.0.00.00.00.00.00.0 <i>DISMINUCIÓN DE PROVISIONES</i>	0.00	0.00
4.2.1.00.00.00.00.00.0 <i>DISMINUCIÓN DE PROVISIONES - DISPONIBILIDADES</i>	0.00	0.00
4.2.2.00.00.00.00.00.0 <i>DISMINUCIÓN DE PROVISIONES - INVERSIONES</i>	0.00	0.00
4.2.3.00.00.00.00.00.0 <i>DISMINUCIÓN DE PROVISIONES - ACTIVOS FINANCIEROS INDEXADOS A VALORES</i>	0.00	0.00
4.2.4.00.00.00.00.00.0 <i>DISMINUCIÓN DE PROVISIONES - ACTIVOS FINANCIEROS CON RIESGO DE</i>	0.00	0.00
4.2.5.00.00.00.00.00.0 <i>DISMINUCIÓN DE PROVISIONES - INTERESES DIVIDENDOS Y COMISIONES POR COBRAR</i>	0.00	0.00
4.2.6.00.00.00.00.00.0 <i>DISMINUCIÓN DE PROVISIONES - PORTAFOLIO DE INVERSIONES PERMANENTES EN EMPRESAS FILIALES AFILIADAS Y SUCURSALES</i>	0.00	0.00
4.2.7.00.00.00.00.00.0 <i>DISMINUCIÓN DE PROVISIONES - BIENES REALIZABLES</i>	0.00	0.00
4.2.8.00.00.00.00.00.0 <i>DISMINUCIÓN DE PROVISIONES - OTROS ACTIVOS</i>	0.00	0.00
<b>Total Disminución de Provisiones</b>	<b>0.00</b>	<b>0.00</b>
5.2.0.00.00.00.00.00.0 <i>GASTOS POR PROVISIONES</i>	0.00	0.00
5.2.1.00.00.00.00.00.0 <i>GASTO POR PROVISIONES - DISPONIBILIDADES</i>	0.00	0.00
5.2.2.00.00.00.00.00.0 <i>GASTO POR PROVISIONES - INVERSIONES</i>	0.00	0.00
5.2.3.00.00.00.00.00.0 <i>GASTO POR PROVISIONES - ACTIVOS FINANCIEROS INDEXADOS A VALORES</i>	0.00	0.00

*[Handwritten signatures and initials]*

Descripcion	Acumulado al 30/11/2014	Acumulado al 31/12/2014
5.2.4.00.00.00.00.00.0 <b>GASTO POR PROVISIONES - ACTIVOS FINANCIEROS CON RIESGO DE CREDITO DIRECTO</b>	0.00	0.00
5.2.5.00.00.00.00.00.0 <b>GASTO POR PROVISIONES - INTERESES DIVIDENDOS Y COMISIONES POR COBRAR</b>	0.00	0.00
5.2.6.00.00.00.00.00.0 <b>GASTO POR PROVISIONES - PORTAFOLIO DE INVERSIONES PERMANENTES EN EMPRESAS FILIALES AFILIADAS Y SUCURSALES</b>	0.00	0.00
5.2.7.00.00.00.00.00.0 <b>GASTO POR PROVISIONES - BIENES REALIZABLES</b>	0.00	0.00
5.2.8.00.00.00.00.00.0 <b>GASTO POR PROVISIONES - OTROS ACTIVOS</b>	0.00	0.00
<b>Total Gasto de Provisiones</b>	0.00	0.00
<b>MARGEN FINANCIERO NETO (Margen Financiero Bruto + Total Disminución de Provisiones - Total Gasto de Provisión)</b>	21,353,288.90	24,575,179.23
4.3.0.00.00.00.00.00.0 <b>OTROS INGRESOS OPERATIVOS</b>	265,653,361.01	299,840,726.04
4.3.1.00.00.00.00.00.0 <b>INGRESOS POR HONORARIOS Y COMISIONES</b>	239,386,832.06	272,151,256.62
4.3.2.00.00.00.00.00.0 <b>INGRESOS POR INTERESES COMPENSATORIOS POR COBRAR DEVENGADOS EN DEPÓSITOS DE GARANTÍA</b>	0.00	0.00
4.3.3.00.00.00.00.00.0 <b>GANANCIAS EN CAMBIO</b>	5,025,676.26	5,739,430.16
4.3.4.00.00.00.00.00.0 <b>GANANCIAS EN ACTIVOS FINANCIEROS</b>	1,577,846.51	1,883,853.69
4.3.5.00.00.00.00.00.0 <b>INGRESOS POR PORTAFOLIO DE INVERSIONES PERMANENTES EN EMPRESAS FILIALES AFILIADAS Y SUCURSALES</b>	1,404.30	1,404.30
4.3.6.00.00.00.00.00.0 <b>GANANCIAS POR AJUSTE A VALOR DE MERCADO</b>	19,555,547.15	19,957,316.35
4.3.7.00.00.00.00.00.0 <b>GANANCIAS POR BIENES REALIZABLES</b>	0.00	0.00
4.3.8.00.00.00.00.00.0 <b>OTROS INGRESOS OPERATIVOS VARIOS</b>	106,054.73	107,464.92
<b>Total Otros Ingresos Operativos</b>	265,653,361.01	299,840,726.04
5.3.0.00.00.00.00.00.0 <b>OTROS GASTOS OPERATIVOS</b>	32,089,420.95	37,045,546.66
5.3.1.00.00.00.00.00.0 <b>GASTOS POR HONORARIOS Y COMISIONES</b>	9,616,319.74	11,721,853.83
5.3.2.00.00.00.00.00.0 <b>GASTOS POR INTERESES COMPENSATORIOS POR DEPÓSITOS EN EFECTIVO RECIBIDOS EN GARANTÍA</b>	0.00	0.00
5.3.3.00.00.00.00.00.0 <b>PÉRDIDAS EN CAMBIO</b>	4,057,750.51	4,560,313.52
5.3.4.00.00.00.00.00.0 <b>PÉRDIDAS EN ACTIVOS FINANCIEROS</b>	2,865,066.78	3,004,216.09
5.3.5.00.00.00.00.00.0 <b>GASTOS POR PORTAFOLIO DE INVERSIONES PERMANENTES EN EMPRESAS FILIALES AFILIADAS Y SUCURSALES</b>	0.00	0.00
5.3.6.00.00.00.00.00.0 <b>PÉRDIDAS POR AJUSTE A VALOR DE MERCADO</b>	15,550,283.92	17,759,163.22
5.3.8.00.00.00.00.00.0 <b>OTROS GASTOS OPERATIVOS VARIOS</b>	0.00	0.00
<b>Total Otros Gastos Operativos</b>	32,089,420.95	37,045,546.66
<b>MARGEN DE INTERMEDIACIÓN (Margen Financiero Neto + Total Otros Ingresos Operativos - Total Otros Gastos Operativos)</b>	254,917,228.96	287,370,358.61
5.4.0.00.00.00.00.00.0 <b>GASTOS GENERALES Y ADMINISTRATIVOS</b>	65,629,003.29	78,873,916.58
<b>MARGEN OPERATIVO NETO (Margen de Intermediación - Gastos Generales y Administrativos)</b>	189,288,225.67	208,496,442.03
4.4.0.00.00.00.00.00.0 <b>INGRESOS EXTRAORDINARIOS</b>	0.00	0.00
5.5.0.00.00.00.00.00.0 <b>GASTOS EXTRAORDINARIOS</b>	0.00	0.00
<b>RESULTADO BRUTO ANTES DE IMPUESTO (Margen Operativo Neto + Ingresos Extraordinarios - Gastos Extraordinarios)</b>	189,288,225.67	208,496,442.03

*Handwritten signature*

*Handwritten signature*

*Handwritten signature*

*Handwritten signature*

Descripcion	Acumulado al 30/11/2014	Acumulado al 31/12/2014
5.6.0.00.00.00.00.00.0 IMPUESTO SOBRE LA RENTA	43,226,682.36	45,882,483.91
<b>RESULTADO NETO (Resultado bruto Antes de Impuesto - Impuesto sobre la renta)</b>	<b>146,061,543.31</b>	<b>162,613,958.12</b>
4.5.0.00.00.00.00.00.0 GANANCIA MONETARIA DEL EJERCICIO	0.00	0.00
5.7.0.00.00.00.00.00.0 PERDIDA MONETARIA DEL EJERCICIO	0.00	0.00



*[Handwritten Signature]*  
**Manuel Castillo**  
 Gerente General

*[Handwritten Signature]*  
**José Miguel Olivero**  
 Contralor/Auditor

*[Handwritten Signature]*  
**Janet Lizardo Jorge**  
 Contador General





Descripcion	Acumulado al 30/11/2014	Acumulado al 31/12/2014
1.3.2.99.02.00.00.00.0	0.00	0.00
<b>Provisiones Automáticas - Activos Financieros Indexados a Títulos Valores De Deuda del Portafolio TVD</b>		
1.3.3.99.00.00.00.00.0	0.00	0.00
PROVISIONES - ACTIVOS FINANCIEROS INDEXADOS A ACCIONES		
1.3.3.99.01.00.00.00.0	0.00	0.00
<b>Provisiones Regulares - Activos Financieros Indexados a Acciones</b>		
1.3.3.99.02.00.00.00.0	0.00	0.00
<b>Provisiones Automáticas - Activos Financieros Indexados a Acciones del Portafolio de Acciones</b>		
1.3.9.99.00.00.00.00.0	0.00	0.00
PROVISIONES ¿ ACTIVOS FINANCIEROS INDEXADOS A OTROS VALORES		
1.3.9.99.01.00.00.00.0	0.00	0.00
<b>Provisiones Regulares ¿ Activos Financieros Indexados a Otros Valores</b>		
1.3.9.99.02.00.00.00.0	0.00	0.00
<b>Provisiones Automáticas ¿ Activos Financieros a Otros Valores</b>		
1.4.1.99.00.00.00.00.0	0.00	0.00
PROVISIONES ¿ PRÉSTAMOS DE MARGEN		
1.4.1.99.01.00.00.00.0	0.00	0.00
<b>Provisiones Regulares Automáticas ¿ Préstamos de Margen ¿ 100% del Saldo deudor cuando este sea mayor o igual al valor de mercado del portafolio financiado</b>		
1.4.1.99.02.00.00.00.0	0.00	0.00
<b>(Régimen de Provisión Automática del 100% para Prestatarios Vinculados ¿ Préstamos de Margen ¿ Para prestatarios que constituyan partes vinculadas según se define en Art. 47 Literal b de la Ley Monetaria y Financiera, distintas a Bancos del País, Asociaciones de Ahorro y Préstamo del País y Bancos y Otras Instituciones Financieras del Exterior)</b>		
1.4.2.99.00.00.00.00.0	0.00	0.00
<b>RÉGIMEN DE PROVISIÓN AUTOMÁTICA DEL 100% - PRÉSTAMOS DE DINERO CON RIESGO DE CRÉDITO DIRECTO NO AUTORIZADO POR SUPERINTENDENCIA DE VALORES</b>		
1.4.3.99.00.00.00.00.0	0.00	0.00
<b>(PROVISIONES REGULARES - PAGOS REALIZADOS POR ADELANTADO POR OPERACIONES DE COMPRA DE VALORES PACTADAS PENDIENTES POR LIQUIDAR POR LA CONTRAPARTE)</b>		
1.4.4.99.00.00.00.00.0	0.00	0.00
<b>(PROVISIONES REGULARES - CUENTAS POR COBRAR POR CONCEPTO DE VALORES ENTREGADOS POR ADELANTADO POR OPERACIONES DE VENTA DE VALORES PACTADAS PENDIENTES POR LIQUIDAR POR LA CONTRAPARTE)</b>		
1.5.1.99.00.00.00.00.0	0.00	0.00
PROVISIÓN - RENDIMIENTO POR COBRAR POR DISPONIBILIDADES		
1.5.2.01.99.00.00.00.0	0.00	0.00
<b>Provisiones ¿ Rendimientos por Cobrar del Portafolio de Títulos Valores de Deuda Para Comercialización - Portafolio TVD -T-</b>		
1.5.2.01.99.01.00.00.0	0.00	0.00
<b>Provisiones Regulares - Rendimientos por Cobrar - Portafolio de Títulos Valores de Deuda Para Comercialización - Portafolio TVD -T-</b>		
1.5.2.01.99.02.00.00.0	0.00	0.00
<b>Regimen de Provisiones Automaticas - Rendimientos por cobrar - Portafolio de Títulos Valores de Deuda para Comercializacion - Portafolio TVD -T-</b>		
1.5.2.02.99.00.00.00.0	0.00	0.00
<b>Provisiones ¿ Rendimientos por Cobrar - Portafolio de Inversión en Títulos Valores de Deuda Disponible Para Comercialización ¿ Portafolio TVD -PIC-</b>		
1.5.2.02.99.01.00.00.0	0.00	0.00
<b>Provisiones Regulares ¿ Rendimientos por Cobrar - Portafolio de Inversión en Títulos Valores de Deuda Disponible Para Comercialización ¿ Portafolio TVD -PIC-</b>		
1.5.2.02.99.02.00.00.0	0.00	0.00
<b>Régimen de Provisiones Automáticas - Rendimientos por cobrar - Portafolio de Inversión en Títulos Valores de Deuda Disponible Para Comercialización ¿ Portafolio TVD ¿PIC¿</b>		
1.5.2.03.99.00.00.00.0	0.00	0.00
<b>Provisiones ¿ Rendimientos por Cobrar ¿ Portafolio de Inversión en Títulos Valores de Deuda Mantenidos Hasta el Vencimiento ¿ Portafolio TVD -I-</b>		
1.5.2.03.99.01.00.00.0	0.00	0.00
<b>Provisiones Regulares ¿ Rendimientos por Cobrar - Portafolio de Inversión en Títulos Valores de Deuda Mantenidos Hasta el Vencimiento ¿ Portafolio TVD -I-</b>		
1.5.2.03.99.02.00.00.0	0.00	0.00
<b>(Regimen de Provisiones Automaticas - Dividendos por Cobrar - Portafolio de Acciones para Comercializacion - Portafolio de acciones -T- )</b>		
1.5.3.01.99.00.00.00.0	0.00	0.00
<b>Provisiones ¿ Dividendos por Cobrar - Portafolio de Acciones para Comercialización - Portafolio de Acciones -T-</b>		
1.5.3.01.99.01.00.00.0	0.00	0.00
<b>Provisiones Regulares ¿ Dividendos por Cobrar - Portafolio de Acciones para Comercialización - Portafolio de Acciones ¿T¿</b>		
1.5.3.02.99.00.00.00.0	0.00	0.00
<b>Provisiones ¿ Dividendos por Cobrar -Portafolio de Inversión en Acciones Disponible para Comercialización - Portafolio de Acciones ¿PIC¿</b>		
1.5.3.02.99.01.00.00.0	0.00	0.00
<b>Provisiones Regulares ¿ Dividendos por Cobrar - Portafolio de Inversión en Acciones Disponible para Comercialización - Portafolio de Acciones ¿PIC¿</b>		

*Handwritten signatures and initials in blue ink, including 'JMR', 'G.P.', 'MH', and 'A'.*


Descripción	Acumulado al 30/11/2014	Acumulado al 31/12/2014
1.5.3.02.99.02.00.00.0 Régimen de Provisiones Automáticas ¿ Dividendos por Cobrar - Portafolio de Inversión en Acciones Disponible para Comercialización - Portafolio de Acciones ¿PIC¿	0.00	0.00
1.5.4.99.00.00.00.00.0 PROVISIONES ¿ RENDIMIENTOS POR COBRAR DE INVERSIONES EN OTRAS OBLIGACIONES (OTRAS INVERSIONES)	0.00	0.00
1.5.4.99.01.00.00.00.0 Provisiones Regulares ¿ Rendimientos por Cobrar - Inversiones en Otras Obligaciones (Otras Inversiones)	0.00	0.00
1.5.5.99.00.00.00.00.0 PROVISIONES REGULARES ¿ RENDIMIENTOS Y DIVIDENDOS POR COBRAR - DEPÓSITOS Y TV CEDIDOS EN GARANTÍA DE DISPONIBILIDAD RESTRINGIDA	0.00	0.00
1.5.5.99.01.00.00.00.0 Provisiones Regulares - Rendimientos por Cobrar ¿ Depósitos y TV en Garantía ¿ Portafolio TVD ¿T¿	0.00	0.00
1.5.5.99.02.00.00.00.0 Provisiones Regulares - Rendimientos por Cobrar ¿ Depósitos y TV en Garantía ¿ Portafolio TVD ¿PIC¿	0.00	0.00
1.5.5.99.03.00.00.00.0 Provisiones Regulares - Rendimientos por Cobrar ¿ Depósitos y TV en Garantía ¿ Portafolio TVD ¿I¿	0.00	0.00
1.5.5.99.04.00.00.00.0 Provisiones Regulares - Rendimientos por Cobrar ¿ Depósitos y TV en Garantía ¿ Portafolio de Acciones ¿T¿	0.00	0.00
1.5.5.99.05.00.00.00.0 Provisiones Regulares - Rendimientos por Cobrar ¿ Depósitos y TV en Garantía ¿ Portafolio de Acciones ¿PIC¿	0.00	0.00
1.5.5.99.06.00.00.00.0 Provisiones Regulares - Rendimientos por Cobrar ¿ Depósitos y TV en Garantía ¿ Otras Inversiones	0.00	0.00
1.5.5.99.07.00.00.00.0 Provisiones Regulares - Rendimientos por Cobrar ¿ Depósitos y TV en Garantía ¿ Portafolio de Inversiones Permanentes IP en Acciones	0.00	0.00
1.5.5.99.08.00.00.00.0 Provisiones Regulares - Rendimientos por Cobrar ¿ Depósitos y Títulos Valores de Disponibilidad Restringida - Depósitos Restringidos correspondientes a Depósitos en Garantía - Depósitos a la vista Remunerados en Bancos e Instituciones Financieras del País y del Exterior, de disponibilidad restringida, correspondientes a depósitos en efectivo recibidos en garantía	0.00	0.00
1.5.6.01.99.00.00.00.0 Provisiones ¿ Rendimientos por Cobrar ¿ Préstamos de Margen	0.00	0.00
1.5.7.99.00.00.00.00.0 PROVISIONES REGULARES PARA HONORARIOS Y COMISIONES POR COBRAR RELATIVAS AL MERCADO DE VALORES	0.00	0.00
1.5.8.99.00.00.00.00.0 PROVISIONES REGULARES - INTERESES COMPENSATORIOS POR COBRAR - DEPÓSITOS REALIZADOS POR LA INSTITUCIÓN PARA FINES DE GARANTÍA	0.00	0.00
1.6.1.99.00.00.00.00.0 PROVISIONES REGULARES - PORTAFOLIO DE INVERSIONES PERMANENTES EN ACCIONES	0.00	0.00
1.6.2.99.00.00.00.00.0 PROVISIONES REGULARES ¿ PORTAFOLIO DE INVERSIONES PERMANENTES EN SUCURSALES	0.00	0.00
1.7.1.99.00.00.00.00.0 PROVISIÓN ¿ BIENES RECIBIDOS EN DACIÓN EN PAGO	0.00	0.00
1.7.2.99.00.00.00.00.0 PROVISIÓN - BIENES FUERA DE USO	0.00	0.00
1.7.3.99.00.00.00.00.0 RÉGIMEN DE PROVISIÓN AUTOMÁTICA DEL 100% EN FECHA DE ADQUISICIÓN ¿ OTROS BIENES REALIZABLES ADQUIRIDOS COMO INVERSIÓN	0.00	0.00
1.9.2.99.00.00.00.00.0 PROVISIONES - BIENES DIVERSOS	0.00	0.00
1.9.5.99.00.00.00.00.0 PROVISIONES REGULARES - DEPÓSITOS REALIZADOS POR LA INSTITUCIÓN POR REQUERIMIENTOS JUDICIALES Y ADMINISTRATIVOS	0.00	0.00
1.9.7.01.99.00.00.00.0 Régimen de Provisión del 100% para Títulos Valores de Deuda Vencidos - Portafolio TVD ¿T¿	0.00	0.00
1.9.7.02.99.00.00.00.0 Régimen de Provisión del 100% para Títulos Valores de Deuda Vencidos - Portafolio TVD ¿PIC¿	0.00	0.00
1.9.7.03.99.00.00.00.0 Régimen de Provisión del 100% para Títulos Valores de Deuda Vencidos - Portafolio TVD ¿I¿	0.00	0.00
1.9.7.04.99.00.00.00.0 Régimen de Provisión del 100% para Inversiones en Otras Obligaciones Vencidas	0.00	0.00
1.9.7.05.99.00.00.00.0 Régimen de Provisión del 100% para Depósitos, Otras Obligaciones y Títulos Valores Vencidos - Inversiones de Disponibilidad Restringida Vencidos	0.00	0.00
1.9.8.99.00.00.00.00.0 (PROVISIONES REGULARES - VARIOS)	0.00	0.00
Iores Vencidos - Inversiones de Disponibilidad Restringida Vencidos	0.00	0.00
<b>Total Provisiones Regulares y Automaticas</b>	<b>0.00</b>	<b>0.00</b>

*Handwritten signatures and initials:*  
 - Top right: "du" (handwritten)  
 - Middle right: "MH" (handwritten)  
 - Bottom right: "D" (handwritten)

Descripcion	Acumulado al 30/11/2014	Acumulado al 31/12/2014
-------------	----------------------------	----------------------------



Manuel Castillo  
Gerente General



José Miguel Olivero  
Contralor/Auditor



Janet Lizardo Jorge  
Contador General





**PUESTO DE BOLSA**  
MIEMBRO DE LA BOLSA DE VALORES DE LA REP. DOM.

**Inversiones & Reservas, S. A., Puesto de Bolsa**  
**Estado de la Cartera Administrada**  
**Al 31 de diciembre del año 2014**

N/A

*(Handwritten signatures and initials)*

